①再診WEB予約　～ 利用登録のご案内 ～

アドレス指定受信設定

ｴﾑ.ｾﾞﾛ.ｾﾞﾛ.ﾖﾝ.ｲﾁ.ﾖﾝ
@.ｴｰ.ﾃｨｰ.ｴﾙ.ｱｲ.ｴﾇ.ｹｰ.ﾄﾞｯﾄ.ｼﾞｪｲ.ﾋﾟｰ
M00414@atlink.jp
このアドレスを受信許可設定してください。

URL https://a.atlink.jp/mm-yumeclinic/

まず最初に利用登録をお願いします*ご夫婦それぞれの登録が必要です　（初めてWEB予約を利用される方）

1 サイトアクセス

パソコン･携帯電話･スマートフォンから上記URLにアクセスし、[ご利用登録]を選択してください。

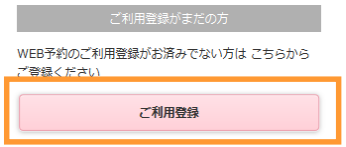

2 空メール送信

利用規約をお読みいただき、空メールを送信してください。

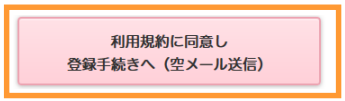

当院からメールを送信いたします。
メールに記載されたURLをクリックしてください。

3 受診有無の確認

通院中の方は[はい]を選択してください。

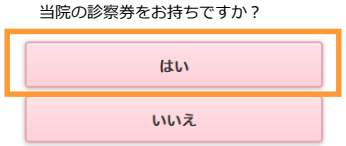

4 情報入力・登録

診察券番号と生年月日を入力し、[次へ]へ進みます。

簡単なアンケートがございます。
ご協力お願いいたします。

《診察券番号》
ご来院時に診察券をご夫婦それぞれ、受付にてお渡しいたします。
ご主人様の診察券番号は、奥様の番号からプラス1の番号になります。
(例)奥様1001→ご主人様1002

5 完了

利用登録が完了いたしました。

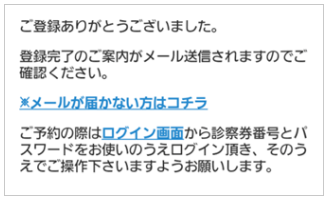

登録完了のご案内とパスワードがメールにて送信されますのでご確認ください。

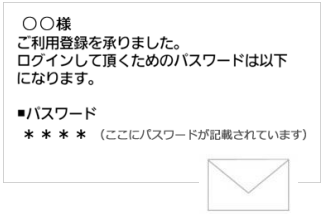

数分経ってもメールが届かない

受信許可設定をしないとメールが受け取れない場合があります。
メール受信許可設定を行ってから再度利用登録を行ってください。
また迷惑メールフォルダに入っている場合もありますので、ご確認ください。

受信許可設定の方法

受信許可設定の方法は、WEB予約サイトトップページの[メールが届かない方はこちら]から設定方法をご案内しています。そちらを参照し、設定を行ってください。

よくある質問
診察券番号を忘れた方はこちら
パスワードを忘れた方はこちら
メールが届かない方はこちら